

「ECMA 2022 第 2 回 スキルアップ講習会(4)」開催案内

第 2 回スキルアップ講習会は新型コロナウイルス感染症対策のためインターネット講習会を行います。受講についての注意事項をご確認の上お申し込みをお願い致します。技士会として 2 回目の大規模でのインターネット講習会となりますので不手際等がありましたら、ご容赦お願いします。尚、同じ内容の講習会を 5 回予定し、講習会(1)~(3)は会員限定、講習会(4)~(5)は会員、非会員を対象としています。

●開催概要 [申込み方法\(P4~参照\)](#)をご確認の上、お申込みください。

主 催	一般社団法人 現場技術土木施工管理技士会
講習会名	ECMA 2022 第 2 回 スキルアップ講習会(4) (コンクリート構造物の維持管理)
開 催 日	令和 4 年 10 月 22 日(土) 10 時~12 時 15 分
機 器	インターネットに接続できるパソコンかタブレット、を各自 1 台ご用意ください。 スマートフォンは推奨しませんが受講可能です。
講習会形式	リモート講習会システム (Zoom ウェビナー) によるライブ配信のインターネット学習
費 用	受講料・・・現場技術土木施工管理技士会会員:無料 / 非会員:2,500 円(税込み) 講習用資料実費額・・・無料(会員・非会員共通)
定 員	300 名(現場技術土木施工管理技士会 会員、非会員) ※ 定員に達した場合は、同じ内容の講習会開催を 11 月 12 日に予定していますので、次回の申込をお願いします。
内 容	「コンクリート構造物の維持管理」をテーマとして、発注者支援業務等技術者の立場に立った内容で解説します。最新の事象問題を取り入れ、汎用性の高い技術スキルについて学ぶことで発注者支援業務等技術者のスキルアップを図る事を目的とする講習を実施致します。
申込方法	<p>当会ホームページ ECMA 2022 第 2 回 スキルアップ講習会(4) 申込サイトより個人毎にお申込みください、会社にて受講者の代行入力も可能です。<u>視聴ログ確認のため一つのメールアドレスに一つの視聴 URL の発行となります。メールアドレスは他の受講者と同じメールアドレスは使用出来ません。</u></p> <p>申込時に登録したメールアドレス毎に受講者個人専用の視聴 URL とパスコード、講習会テキスト専用サイトの ID とパスワードを送付します。</p>
申込期間	2022 年 9 月 20 日~10 月 11 日 (定員になり次第募集を終了します。)

CPDS 学習単位	<p>2 ユニット（視聴ログにて受講確認できた受講者）</p> <p>当講習会は、（一社）全国土木施工管理技士会連合会（JCM）のCPDS学習プログラムの認定を受けています。JCM の形態コード「403」のインターネット学習となります。年間取得ユニットに上限がありますのでご注意ください。（2022CPDS ガイドライン P15～参照） 視聴ログにて受講確認ができない場合はユニットがつきません。第2回スキルアップ講習会は①～⑤回実施しますが、同じ内容となりますので、数回受講してもユニット付与は1回となりますのでご注意ください。</p>
	<p>受講確認方法</p> <p>個別視聴用 URL の接続ログにて確認します。視聴開始時間と終了時間の確認を行います。視聴時間に遅刻、中抜け、早退の場合、ユニット取得は出来ません。</p>
	<p>事務局の代行申請</p> <p>CPDS 学習履歴申請は、当会会員は原則として事務局の代行申請とさせていただきます。「受講証明書」が必要な方は事務局までご連絡をお願いします。</p> <p>なお「受講証明書」は、PDF をメール送信いたしますので、送信先メールアドレスを、下記事務局あてにお知らせ願います。</p> <p>（一社）現場技術土木施工管理技士会 事務局 【info@ecma.jp】</p>

ECMA 2022 第2回 スキルアップ講習会（4）プログラム

講習日：令和4年10月22日（土）

時 間	講義科目・講師（敬称略）
10:00～10:10	講習についての注意事項 （10分）
10:10～12:10	コンクリート構造物の維持管理
	（一社）コンクリートメンテナンス協会 技術委員長 江良 和徳
12:10～12:15	講習会終了時のお願い
	各自アンケートの記入後に終了

お申込み方法及び注意事項について(必ずお読みください)

① お申込み方法

○受講者が個人毎に講習会申込サイトにて必要事項を登録してお申込み下さい。(会社にて受講者の代行入力も可能です)。

○申込内容確認後に登録されたメールアドレス宛に下記内容記載の(登録状況に関するメール)が送信されます。

- ・個人毎の講習会視聴専用 URL、パスコード
- ・講習会テキスト専用サイトの ID とパスワード

○メール件名は「ECMA2022 第2回スキルアップ講習会(4) 確認」にて(登録状況に関するメール)が Zoom より送信されます。

○登録後3営業日程度でメールが届かない場合は事務局までご連絡ください。

○非会員の方は、ウェビナー登録後、3営業日以内に講習会受講料2,500円を振り込んで下さい。入金を確認後に(登録状況に関するメール)を送信します。振込後3営業日程度でメールが届かない場合は事務局までご連絡ください。

【講習会申込み方法】

- 1) トップページの新着情報とお知らせの(赤色矢印)をクリックし2022第2回スキルアップ講習会ページに移動します



あるいはトップページからスキルアップ講習会ページに移行し「講習会日程はこちらをご覧ください」（赤色矢印）をクリックすると 2022 第 2 回スキルアップ講習会ページに移動します。

スキルアップ講習会

[トップページ](#) > [スキルアップ講習会](#)

現場技術土木施工管理技士会では、現場技術者の方のスキルアップ支援の為、講習会を実施しています。
 発注者支援業務（現場技術）に従事される方は、ぜひ受講をご検討ください。

発注者支援業務（現場技術）に従事する技術者のために、今後の自己研鑽を目的としたスキルアップ・ノウハウ・最新技術を紹介しています。

特徴

1. 当会会員の方は、講習会受講料が無料ですが別途テキスト代は有料となります。なお、非会員の方でも有料となりますが、受講は可能です。
2. 全国主要都市（盛岡・仙台・東京・名古屋・大阪・岡山・福岡・都城・鳥栖等）にて年1～2回開催し、2回受講すると10ユニット（予定）取得可能です。
3. 当会主催の講習会は、主に土曜日開催としておりますので、受講される方の日常業務の負担にならないよう配慮しています。
4. 発注者支援業務に従事する方を想定した講習内容となっています。

講習会実施風景（名古屋）

講習会実施風景（大阪）

講習会日程はこちらをご覧ください

2) 2022 第 2 回スキルアップ講習会ページのサイドバーをクリックすると「2022 第 2 回スキルアップ講習会（4）」のサイトに移動します。

2022 第2回 スキルアップ講習会

今年度の第2回スキルアップ講習会は新型コロナウイルス感染症対策のためインターネット講習会を行います。受講についての注意事項をご確認の上申し込みをお願い致します。技士会として2回目の大規模でのインターネット講習会となりますので不手際等がありましたら、ご容赦お願いします。

インターネット講習会（1）～（5）は同じ内容となります。数回受講してもユニットの付与は1回となりますのでご注意ください。

受講対象者はインターネット講習会（1）～（3）については、当会会員限定とさせていただきます。インターネット講習会（4）～（5）については当会会員、非会員となっています。

詳細内容は右側のサイドバーよりご覧ください。

ECMA 2022 第2回 スキルアップ講習会（インターネット講習会）開催日程

回数	日程	時間	募集予定人数	募集予定期間	受講対象者	備考
(1)	9月10日（土）	10：00～12：15	300名	8月8日 ～8月26日	当会会員 限定	
(2)	9月30日（金）	10：00～12：15	300名	8月29日 ～9月16日	当会会員 限定	
(3)	10月15日（土）	10：00～12：15	300名	9月12日 ～10月03日	当会会員 限定	
(4)	10月22日（土）	10：00～12：15	300名	9月20日 ～10月10日	会員、非会員	
(5)	11月12日（土）	10：00～12：15	300名	10月11日 ～10月31日	会員、非会員	

ログイン

公開予約

ログイン画面へ

2022 第2回 スキルアップ講習会

- 2022 第2回 スキルアップ講習会 (1)
- 2022 第2回 スキルアップ講習会 (2)
- 2022 第2回 スキルアップ講習会 (3)
- 2022 第2回 スキルアップ講習会 (4)
- 2022 第2回 スキルアップ講習会 (5)

- 3) 「2022 第 2 回スキルアップ講習会 (4)」のサイト内の申込サイトの赤色矢印の URL をクリックし Zoom ウェビナー登録サイトに移動してください。

ECMA 2022 第2回 スキルアップ講習会 (4) 申込サイト

公開予約

ECMA 2022第2回 スキルアップ講習会 (4) の申込サイトです

公開予約

開催日 : 2022年10月22日 (土)

開催時間 : 10:00~12:15

○受講希望される方は開催案内をご確認し 下記URLよりZoomウェビナーサイトに移動し、事前登録をお願いします。

○事前登録完了後に事務局での登録内容確認後に視聴専用URLとテキスト専用サイトのIDとパスワードが記載された、メール件名「ECMA2022第1回スキルアップ講習会 (4) 確認」にて (登録状況に関するメール) が Zoomより送信されます。


○非会員の方は事前登録終了後に講習会受講料を3営業日以内に振込をお願いします。 入金を確認後に (登録状況に関するメール) がZoomより 送信されます。

○登録に関するメールが届かない場合は事務局までご連絡下さい

○事前にZoomウェビナー接続をご確認下さい。

このウェビナーに事前登録する :

<https://>



上記URLをクリックするとZoomウェビナーサイトに接続します

ご登録後、ウェビナー参加に関する確認メールがZoomウェビナーから届きます。

メールセキュリティを強化されている場合は確認メールが届かない場合がありますのでご注意ください

- 4) Zoom ウェビナーサイトのウェビナー登録サイトから必要事項を入力しお申込みください。
次頁【入力の注意点】をご参照ください。

 **ECMA** 現場技術土木施工管理技士会

ECMA 2022 第2回 スキルアップ講習会

ウェビナー登録

説明

時刻

名 *

姓

メールアドレス *

メールアドレスを再入力 *

会社名

会員番号 *

受講者 名 フリガナ（全角カタカナ）*例 タロウ *

受講者 姓 フリガナ（全角カタカナ）*例 ゲンバ *

CPDS登録番号（ユニットが必要な方）

電話番号

* 必須情報

登録時に提供する情報は、[アカウントオーナー](#)およびホストと共有されます。アカウントオーナーとホストは、その情報を規約とプライバシーポリシーに従って使用・共有できます。

登録




入力後に赤色矢印の「登録」をクリックしてください。

【入力の注意点】

- ① 会社名（必須）
所属されている会社名を記入してください。
- ② 会員番号（必須）
 - ・会員の方は（（一社）現場技術土木施工管理技士会）の会員番号をご記入ください。
 - ・非会員の方は「非会員」とご記入お願いします。
- ③ 受講者 姓（必須）
受講される方の姓をご記入ください。
- ④ 受講者 名（必須）
受講される方の名をご記入ください。
- ⑤ 受講者 姓 フリガナ（必須）
受講される方の姓フリガナ（全角カタカナ）をご記入ください。
- ⑥ 受講者 名 フリガナ（必須）
受講される方の名フリガナ（全角カタカナ）をご記入ください。
- ⑦ CPDS 登録番号
 - ・ **CPDS 登録番号とは、JCM が発行する【CPDS 技術者証（カード）】に記載されている登録番号です。CPD 番号や②の会員番号とは異なりますのでご注意ください。**
 - ・ 会員の方で CPDS ユニットが必要な方は、CPDS 登録番号（半角数字）をご記入ください。
 - ・ JCM への学習履歴登録は原則として、当会会員は事務局が代行申請を行うため、CPDS 登録番号が違っている場合は、CPDS ユニットはつきませんのでご注意ください。
 - ・ 会員の方でユニット代行申請が不要の方は「不要」と記入してください。空欄の場合は「不要」と同様の扱いとさせていただきます。
 - ・ 会員の方で紙受講証明書が必要な場合は、事前に事務局までご連絡ください。
 - ・ 非会員の方は代行申請ができませんので「非会員」と記入してください。紙受講証明書が必要な場合は、別途事務局までご連絡ください。
- ⑧ メールアドレス（必須）
 - ・ 講習会視聴専用 URL が受け取れるメールアドレスをご記入ください。
 - ・ **メールアドレスは他の受講者と同じメールアドレスは使用出来ません。**
 - ・ Zoom からのメールを受信できる状態にしておいてください。
※受講者側のパソコン、スマートフォンのセキュリティー等のため「登録状況に関するメール」が受信できない事例が多く発生しています。
- ⑨ 電話番号（必須）
日中に連絡の取れる電話番号をご記入ください。

5) 登録をクリックすると 「ウェビナー登録承認の保留中」と表示されます。

 **ECMA** 現場技術土木施工管理技士会

ウェビナー登録承認の保留中

トピック

(講習会名)

説明

(講習会概要)

時刻

(講習会開催日時)

ウェビナー ID

(○○○○○○○)

このウェビナーの登録申し込みがホストの承認を得るために送信されました。登録状況に関するメールが届きます。

この登録をキャンセルするには

登録はいつでもキャンセルできます。

○上記の画面でウェビナー登録サイトでの操作は終了となります。

○事務局にて申込内容確認後に、登録されたメールアドレス宛に

- ・個人毎の講習会視聴専用 URL とパスコード
- ・テキストを印刷するための講習会テキスト専用サイトの ID とパスワード

が記載された、メール件名が「ECMA2022 第 2 回スキルアップ講習会 (4) 確認」にて (登録状況に関するメール) が Zoom より送信されます。

○非会員の方は講習会受講料を下記の方法にて 3 営業日以内の振込をお願いします。入金を確認後に (登録状況に関するメール) を送信します。

○メールが届いたら事前に接続確認をお願いいたします。(P 12～14、P 18 参照)

※Zoom からのメールを受信できる状態にしておいてください。

6) 非会員の方の講習会受講料振込方法

- ① 下記の振込先へウェビナー登録完了後に、3 営業日以内の振込をお願いします。事務局にて入金を確認後に「登録状況に関するメール」が Zoom より送信されます。
- ②振込の際、スキルアップ講習会（4）となりますので、必ず振込人名義の前に 4 と記入してください。
（例） 4 ギシカイ タロウ

【振込先】

●ゆうちょ銀行から

当技士会口座（ゆうちょ銀行）に振込される場合

【銀行名】 ゆうちょ銀行

【記号番号】 00120-9-282559

【口座名義】 一般社団法人 現場技術土木施工管理技士会

●ゆうちょ銀行以外の金融機関から

当技士会口座（ゆうちょ銀行）に振込される場合

【銀行名】 ゆうちょ銀行

【店番】 019

【預金種目】 当座預金

【店名】 0一九（ゼロイチキュウ）

【口座番号】 0282559

【口座名義】 一般社団法人 現場技術土木施工管理技士会

※振込手数料はご負担ください。

※3 営業日以内に、入金が確認できない場合は申込がキャンセルとなります。

※送金後の返金は致しかねます。

7) 登録状況に関するメール

メール件名「ECMA2022 第2回スキルアップ講習会(4) 確認」(登録状況に関するメール)

〇〇 〇〇 様

(講習会名) | にご登録いただき、ありがとうございます。このウェビナーについての情報は以下で確認できます。

(講習会名)

日時	(講習会開催日時)
ウェビナー ID	(〇〇〇〇〇〇)
パスコード	(〇〇〇〇〇〇)

ミーティングパスコード

講習会テキストは技士会ホームページの会員ページに直接、下記IDとパスワードを入力し、講習会テキストを各自で印刷してください

ID (〇〇〇〇〇〇)
パスワード (〇〇〇〇〇〇)
(すべて半角大小英字、半角数字となります)

※ 講習会テキストの著作権は講師にあります。
※ 本講習会のテキストとしてご利用ください。
※ 講習会テキストの転載、複製、改変等は禁止します。

質問は以下へ送信してください: info@ecma.jp。
登録はいつでもキャンセルできます。

Zoom に参加する方法

1. PC、Mac、iPad、または Android から参加する

ウェビナーに参加

上記のボタンが機能しない場合は、このリンクをブラウザに貼り付けてください。

(講習会 URL)

このウェビナーの安全性を維持する必要があるため、このリンクは公に共有しないでください。

[カレンダー \(.ics\) へ追加](#) | [Google カレンダーへ追加](#) | [Yahoo! カレンダーへ追加](#)

ありがとうございます！

講習会当日は赤色矢印の「ウェビナーに参加」をクリックして講習会に参加して下さい。

※講習会当日は講習会準備等を行なっているため、講習会接続等についてのお問い合わせ(電話・メール等)への対応ができませんのでご了承下さい。事前に接続確認をお願いいたします。(P12~14、P18 参照)

【(参考) ウェビナー参加方法、事前確認方法】

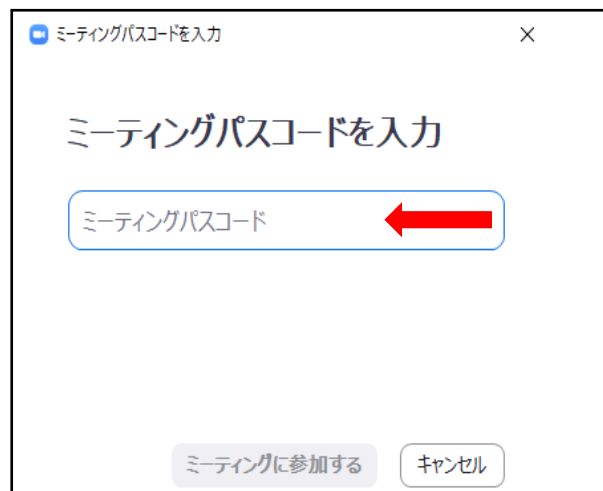
パソコン周辺環境により表示方法が異なりますので参考として記載します。

●事前に Zoom ウェビナーアプリをダウンロードされた方


①「登録状況に関するメール (11 ページ参照)」の「ウェビナーに参加」をクリックしてください。

※「ウェビナーに参加」が起動しない場合は講習会 URL を全てコピーして、ブラウザに張り付けて下さい。

②Zoom ミーティングの画面になり、下記画面が表示されますので「登録状況に関するメール (11 ページ参照)」のミーティングパスコード入力してください。

A screenshot of the Zoom mobile app interface for entering a meeting passcode. At the top, it says "ミーティングパスコードを入力" (Enter Meeting Passcode) with a close button (X). The main heading is "ミーティングパスコードを入力" (Enter Meeting Passcode). Below it is a text input field with the placeholder "ミーティングパスコード" (Meeting Passcode). A red arrow points to the input field. At the bottom, there are two buttons: "ミーティングに参加する" (Join Meeting) and "キャンセル" (Cancel).

③下記の画面が表示されましたら正しく接続できている状態です。開催日時を確認の上、画面を閉じてください。講習会当日も同様に接続して開始までお待ちください。

A screenshot of the Zoom mobile app interface showing a waiting room screen. The text reads: "ホストが本ウェビナーを開始するまでお待ちください" (Please wait until the host starts this webinar). Below that, it says "開始 11:00 午前" (Start 11:00 AM) and "ECMA2022第1回スキルアップ講習会③模擬 20220324" (ECMA2022 1st Skill Up Seminar ③ Simulation 20220324). Further down, it says "ホストの場合は、サインインしてこのウェビナーを開始してください" (If you are the host, sign in to start this webinar). At the bottom, it says "このページは5秒ごとに更新されます。またはただちにこのページをリロードしてください。" (This page is updated every 5 seconds. Or, you can reload this page immediately).

●ブラウザで参加される方

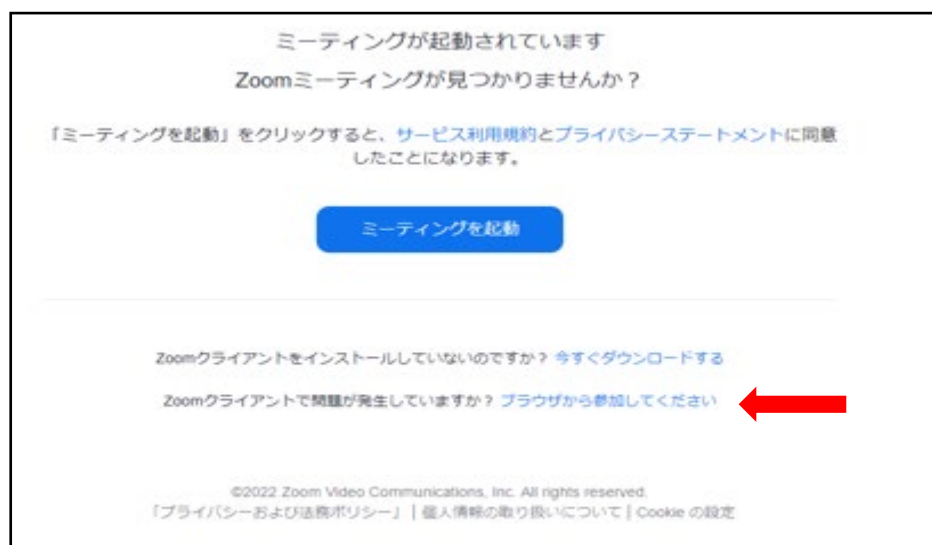
①「登録状況に関するメール（11 ページ参照）」のウェビナーに参加をクリックしてください。

※「ウェビナーに参加」が起動しない場合は講習会 URL を全てコピーして、ブラウザに張り付けて下さい。

②下記の画面が表示されますので「ミーティングを起動」をクリックしてください。



③下記の画面に移動しますので、「ブラウザから参加してください」をクリックしてください。



④下記の画面に移動しますので、「参加」をクリックしてください。

⑤下記の画面が表示されましたら正しく接続できている状態です。開催日時を確認の上、画面を閉じてください。講習会当日も同様に接続して開始までお待ちください。

⑥講習会当日はウェビナーが開始すると下記の画面が表示されますので「登録状況に関するメール（11 ページ参照）」のミーティングパスコードを入力し、講習会に参加してください。

【申込みの取消・変更方法】

- 1) 登録承認後にキャンセルしたい場合は（登録状況に関するメール）の「登録はいつでも [キャンセル](#) できます。」の青色部分をクリックします。尚、変更の場合も、一旦取消の上、新たに申込みをお願いします。

（登録状況に関するメール）

〇〇 〇〇 様

(講習会名) にご登録いただき、ありがとうございます。このウェビナーについての情報は以下で確認できます。

(講習会名)

日時 (講習会開催日時)

ウェビナー ID (〇〇〇〇〇〇)

パスコード (〇〇〇〇〇〇)

講習会テキストは技士会ホームページの会員ページに直接、下記IDとパスワードを入力し、講習会テキストを各自で印刷してください

ID (〇〇〇〇〇〇)

パスワード (〇〇〇〇〇〇)

(すべて半角大小英字、半角数字となります)

※ 講習会テキストの著作権は講師にあります。

※ 本講習会のテキストとしてご利用ください。

※ 講習会テキストの転載、複製、改変等は禁止します。

質問は以下へ送信してください: info@ecma.jp。

登録はいつでもキャンセルできます。

Zoom に参加する方法

1. PC、Mac、iPad、または Android から参加する

ウェビナーに参加

上記のボタンが機能しない場合は、このリンクをブラウザに貼り付けてください。

(講習会 URL)

このウェビナーの安全性を維持するため、このリンクは公に共有しないでください。

[カレンダー \(.ics\) へ追加](#) | [Google カレンダーへ追加](#) | [Yahoo! カレンダーへ追加](#)

ありがとうございます！

「取消」はここから行なってください。

「変更」の場合も、一旦「取消」の上、新たに申込をお願いします。

- 2) キャンセルをクリックするとウェビナー登録完了サイトに移動します。

「登録はいつでもキャンセルできます」をクリックすると、再度キャンセルの確認の表示が現れますので「はい」をクリックしてください。

- 3) 「ウェビナー登録が取り消されました」の画面となりウェビナー登録サイトでの操作は終了となります。

- 4) キャンセルが完了されますとウェビナー取り消しのメールが届きキャンセル終了となります。

2.テキスト配付

講習会テキスト専用サイトへは、当会ホームページ「会員専用ページ」からアクセスしてください。

- ① 「登録状況に関するメール（11 ページ参照）」にて、当会ホームページの講習会テキスト専用サイトの ID とパスワードが送付されます。
- ② 受講者は受講日までに当会ホームページの講習会テキスト専用サイトよりテキストの準備をお願いします。
- ③ テキストの著作権は講師にありますので、転載、複製、改変等は禁止します。

【講習会テキスト専用サイトアクセス方法】

- 1) 当会ホームページ会員専用ページをクリックします。



- 2) 「講習会テキスト専用サイト ID」と「パスワード」を直接入力してログインしてください。



- 3) 赤色矢印個所をクリックするとテキストが表示されます。

ECMA 2022 第2回 スキルアップ講習会(4) テキスト専用サイト

公開予約

ECMA 2022 第2回 スキルアップ講習会 (4) 「コンクリート構造物の補修 (仮) 」

講習会テキストの著作権は講師にあります。
本講習会のテキストとしてご利用ください。
転載、複製、改変等は禁止します。



3.リモート講習会視聴について

1) 講習会についての注意事項とお願い事項

- ・講習会参加に必要な内容は「登録状況に関するメール」に記載されています。
- ・ライブ配信によるインターネット学習となります。通信環境が良い場所（有線推奨）で参加をお願いします。
- ・スマートフォン、タブレットの場合は App Store、Google play ストアより Zoom アプリのダウンロードが必要です。
- ・PC であればブラウザで参加も可能ですがブラウザで参加する場合は Chrome を推奨（IE は非推奨）します。ブラウザ参加では使えない機能もありますので、PC 参加でも Zoom アプリでの参加を推奨します。

[Zoomクライアントアプリダウンロードページ]

<https://zoom.us/download>

※こちらの『ミーティング用 Zoom クライアント』をインストールしてください。

- ・受講者はウェビナー当日には不要なアプリケーションやタブは閉じ、PC の CPU 負荷を軽減してください。
- ・以下のテストサイトの URL より受講者毎に講習会前に、インターネット接続、オーディオなどのテストを実施頂くようお願いします。

<https://zoom.us/test>

尚、上記テストサイトは

PC のみ利用可能となりますので、スマートフォン・タブレットでの参加の場合は、以下ページ下部、iOS(iPhone 、iPad) もしくは Android の項目をご参照ください。

<https://support.zoom.us/hc/ja/articles/201362283>

- ・受講者は個人毎の講習会視聴専用 URL にて講習会サイトにアクセスしてセミナーに参加してください。開催 10 分前よりログインできます。講習会開始時間になりますと講習が始まります。
- ・受講者の出欠席確認は視聴ログにて判断しますので、1 人 1 台のインターネット回線に接続している PC、タブレット、スマートフォンが必要となります。
- ・インターネット学習のため、ウェブカメラ、マイクなどは必要ありません。内臓スピーカーがない場合は音声を聞くイヤホン等が必要となります。
- ・通信料などは受講者にてご負担をお願いします。

2) 質問方法

質問時間にチャットでの質問をお願いします。回答は講師が音声あるいはチャットにて回答します。

質問時には質問者の登録時の名前、質問内容などが受講者全員に表示されます。

3) 視聴ログの確認

講習会の出欠席の確認は受講者の視聴ログにて確認します。視聴開始時間と視聴終了時間の確認を行います。視聴時間に遅刻、中抜け、早退の場合、CPDS 単位取得は出来ませんので注意してください。

4) その他

間違えて視聴からログアウトした場合は速やかに、再度同じ視聴 URL にてログインをお願いします。

4.アンケートのお願い

今後のリモート講習会運営をより良いものにするため、講習会終了後にアンケートサイトに自動移行しますので記入のご協力をお願いします。尚、ブラウザで参加された方はアンケートの機能がなくアンケートの記入が出来ませんので、ご了承をお願いします。

5.CPDS 学習履歴登録

登録時に CPDS 番号を正しく記入され、視聴ログにて受講確認できた受講者（当会会員）は事務局にて学習履歴登録の代行申請を行います。

後日 JCM より登録のメール案内があります。メールの来ない場合は事務局までご連絡ください。

6.承諾事項

本講習会の申込は以下項目を承諾いただきお申込みをお願いします。

- ・インターネット回線を利用しますので、通信料が発生します。
- ・事務局での通信環境等のトラブル等が発生し、講習会の中止、一部または全部視聴が出来ず、CPDS 単位の取得ができない場合があります。
- ・受講される皆様の通信環境等の設定、トラブルなどにより、講習会の一部または全部視聴が出来ない場合には、CPDS 単位の取得ができない場合があります。

7.天災等何らかの事情による開催延期・中止時の告知について

事前に判断のつく場合は開催日前日の 12:00 迄に、また開催日前日迄に判断のつかない場合（地震等の突発的な災害）は原則として当日、当技士会ホームページへ掲載し告知します。

以上